

# 应急考场（5.15 上线）

应急考场是当考生、考官因为异常情况无法通过 web 端进行面试时提供的兜底方案，应急考场采用 Windows 端进行面试。

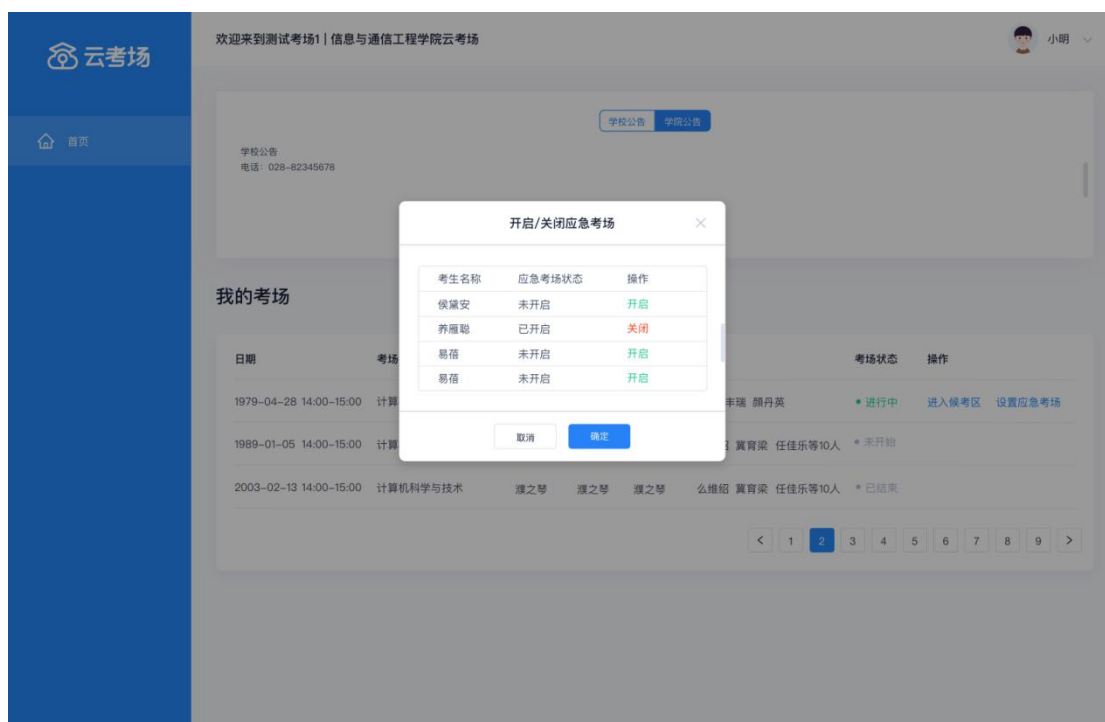
## 1、考生联系学校

考生遇到特殊情况通过学校/专业公告联系学校管理员或候考官



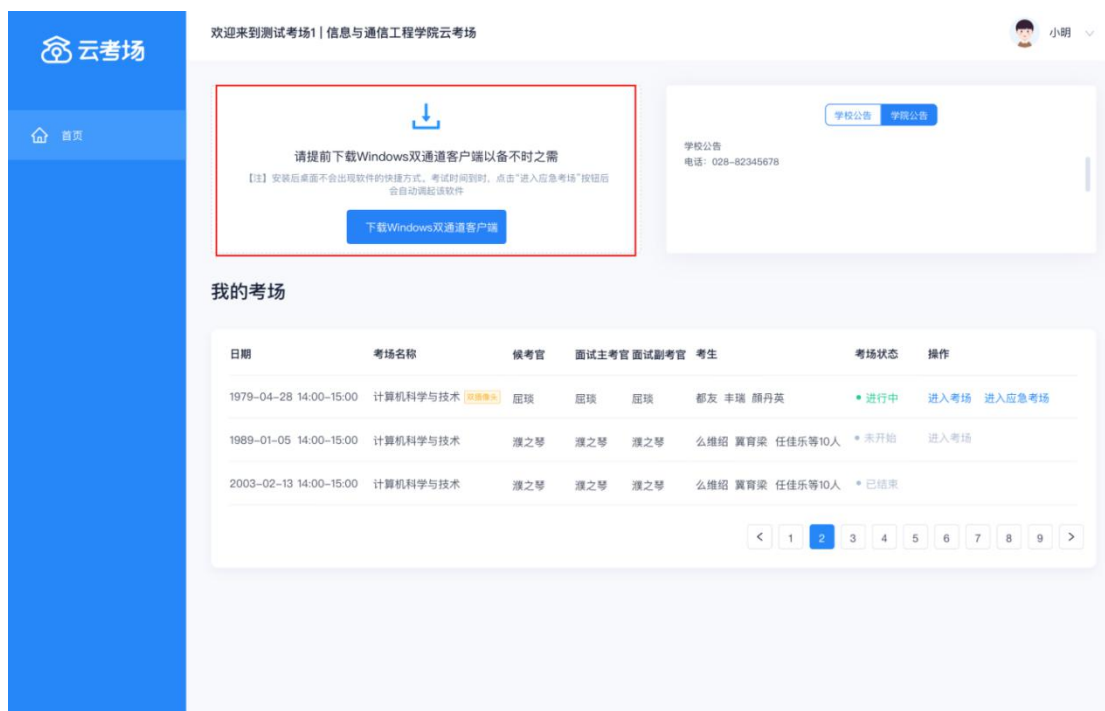
## 2、候考官为该生开启应急考场

候考官开启该生的应急考场



### 3、考生、考官下载双通道客户端

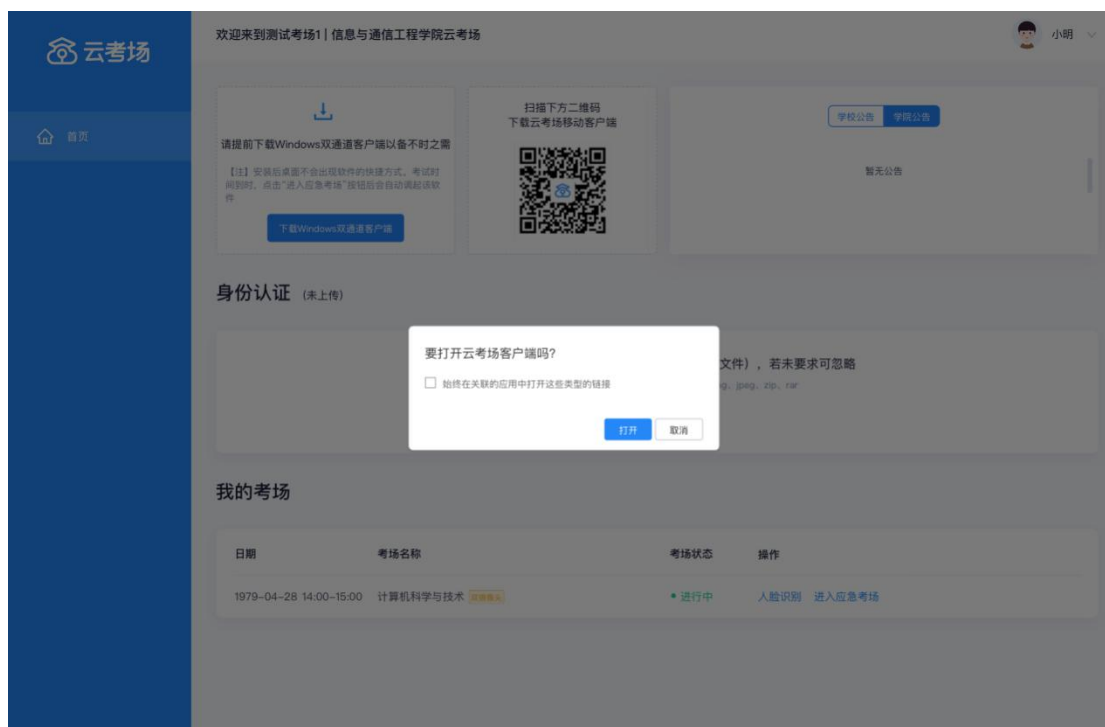
考生下载并根据提示安装双通道客户端（仅支持 Windows）



## 4、考生加入应急考场等待面试

候考官为该生开启应急考场后，考生需要进行**人脸识别**后才可进入应急考场，会提示调起

PC 客户端，进入后需要等待考官加入房间



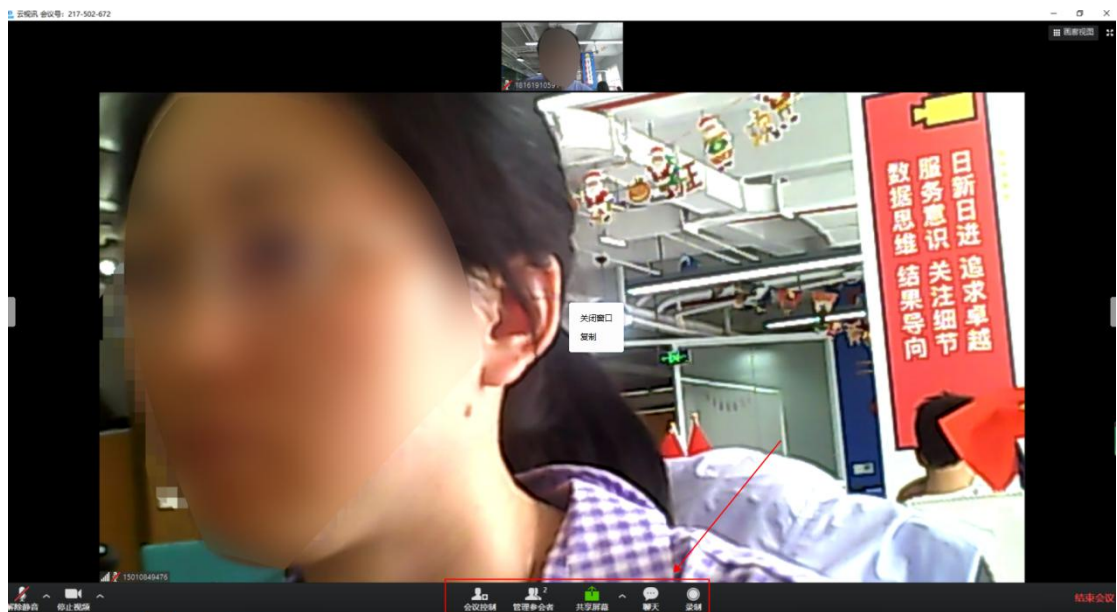
## 5、考官和副考官进入该生应急考场

轮到该生面试时，考官和副考官可以通过 web 端调起 PC 客户端进入该生的应急考场开始面试



## 6、开始面试

开始面试时，所有考官都能和考生进行音视频交流，主考官可以进行音视频管理、录制、共享屏幕等操作。



## 7、面试结束

面试结束后，考生和考官可以点击结束面试退出考场

